

V 総合型選抜共通事項

1 総合型選抜に係る留意事項について

- (1) 一つの国公立大学に入学手続を完了した場合は、それ以後にこれを取り消して他の国公立大学へ入学手続を行うことはできません。
- (2) 本学の総合型選抜Ⅰ及び総合型選抜Ⅱに出願した者が総合型選抜Ⅰ及び総合型選抜Ⅱに不合格となった場合は、本学及び他の国公立大学・学部的一般選抜、学校推薦型選抜及び総合型選抜に出願することができます。
なお、一般選抜、学校推薦型選抜及び総合型選抜に出願する場合は、所定の手続により出願しなければなりません。
- (3) 理学部の総合型選抜Ⅲに出願した場合は、本学の学校推薦型選抜Ⅱ（大学入学共通テストを課す学校推薦型選抜）には出願できません。
地域教育文化学部地域教育文化学科文化創生コース及び工学部昼間コースの総合型選抜Ⅲに出願した者が総合型選抜Ⅲの第1次選抜に合格した場合は、本学の学校推薦型選抜Ⅱ（大学入学共通テストを課す学校推薦型選抜）には出願できません。
なお、本学の総合型選抜Ⅲに出願した者は、不合格となった場合に備えて、本学及び他の国公立大学・学部的一般選抜に出願することができます。
また、一般選抜及び学校推薦型選抜に出願する場合は、所定の手続きにより出願しなければなりません。
- (4) 総合型選抜入学志願者は、志願する学科等で課す大学入学共通テスト（総合型選抜Ⅲ（大学入学共通テストを課す総合型選抜）に限る。）及び学力検査等（面接等）を全て受験しなければ失格となります。
- (5) 総合型選抜の合格者は、特別の事情がある場合を除き、入学を辞退することはできません。
ただし、特別の事情があり、やむを得ず入学を辞退する場合は、所定の期日までに「入学辞退願」（合格学部・学科等名、大学受験番号及び入学を辞退する特別な理由を記載した上で、本人が署名・押印したもの（様式任意）。）を提出し、許可を得てください。
- (6) 総合型選抜の合格者は、所定の期日までに入学手続を行わなければなりません。
なお、入学手続を完了した者は、前記（5）で示した入学の辞退を許可された場合を除き、本学及び他の国公立大学・学部が実施する入学者選抜試験を受験しても合格者とはなりません。
- (7) 総合型選抜の合格者が所定の期日までに入学手続を行わなかった場合は、合格者としての権利を消失し、なおかつ前記（5）で示した入学の辞退を許可された場合を除き、本学及び他の国公立大学・学部が実施する入学者選抜試験を受験しても合格者とはなりませんので、十分注意してください。
- (8) 国公立大学的一般選抜における合格者決定業務を円滑に行うため、氏名、性別、生年月日、高等学校等コード、山形大学受験番号及び大学入学共通テストの受験番号に限って、総合型選抜の合格者及び入学手続等に関する個人情報を、独立行政法人大学入試センター及び併願先の国公立大学に送達します。
また、本学は、入学試験に関する個人情報を次の目的のために利用します。なお、この目的以外に当該情報を第三者に開示、提供及び預託することはありません。
 - ① 入学者選抜試験実施のため
 - ② 入学手続業務のため
 - ③ 入試統計調査のため
 - ④ 就学上必要な本学での業務のため
 - ⑤ その他大学として必要な業務のため

2 受験上及び修学上の配慮を希望する入学志願者の事前相談について

本学に入学を志願する者で、病気・負傷や障害等のために受験上及び修学上の配慮を希望する場合、事前に相談することにより、配慮される場合があります。配慮を希望する者は、申請期限までに、以下の担当に電話連絡の上、所定の申請書に医師の診断書等を添えて提出してください。なお、申請期限後に発生したやむを得ない事情により配慮を希望する必要がある場合は、申請期限後であっても申請を受け付ける場合がありますので、該当する場合はできるだけ早めにご相談ください（学内で検討し申請をお断りする場合があります。）。

【申請期限】

総合型選抜Ⅰ及び総合型選抜Ⅱ…令和5年8月18日（金）まで（土・日曜日、祝日を除きます。）

総合型選抜Ⅲ…令和5年11月14日（火）まで（土・日曜日、祝日を除きます。）

【担当】

エンロールメント・マネジメント部入試課

TEL (023)628-4141

また、事前相談は病気・負傷や障害等のある入学志願者が安心して受験に臨み、入学後スムーズに修学できるようにするためのものであり、相談内容によって、入学志願者が不利益を被ることはありません。

提出書類等の詳細については、山形大学ホームページの「入試案内」及び「受験生の方」でお知らせしております。

区 分	対 象 と な る 者
① 視 覚 障 害	・点字による教育を受けている者 ・両眼の矯正視力がおおむね0.3未満の者のうち、拡大鏡等の使用によっても通常の文字、図形等の視覚による認識が不可能又は著しく困難な程度の者 ・視力以外の視機能障害が高度の者のうち、拡大鏡等の使用によっても通常の文字、図形等の視覚による認識が不可能又は著しく困難な程度の者 ・上記以外で視覚に関する配慮を必要とする者
② 聴 覚 障 害	・両耳の平均聴力レベルが60デシベル以上の者 ・上記以外で聴覚に関する配慮を必要とする者
③ 肢 体 不 自 由	・体幹の機能障害により座位を保つことができない者又は困難な者 ・両上肢の機能障害が著しい者 ・上記以外で肢体不自由に関する配慮を必要とする者
④ 病 弱	・慢性の呼吸器疾患、心臓疾患、腎臓疾患、消化器疾患等の状態が継続して医療又は生活規制を必要とする程度の者又はこれに準ずる者
⑤ 発 達 障 害	・学習障害、注意欠陥多動性障害、自閉症、アスペルガー症候群、広汎性発達障害等のため配慮を必要とする者
⑥ そ の 他	・①～⑤の区分以外の者で配慮を必要とする者

※試験時間中、机の上に置けるもの（72ページ「Ⅸ 受験者心得」参照）以外のものを病気・負傷や障害等により使用したい場合は、受験上の配慮申請が必要です。

3 入学試験情報開示について

(1) 開示請求受付期間

令和6年5月1日～5月31日（消印有効）

受付時間は、9時から16時30分までとします（土・日曜日、国民の祝日に関する法律で定める休日を除きます。）。

(2) 請 求 者 受験者本人に限ります（代理人による請求は認めません。）。

(3) 請求方法 受験した学部の担当部署（次ページ参照）の窓口への持参又は郵送により受け付けます。

次の①～③により申し込んでください。

なお、郵送による申込の場合は、受験した学部の担当部署宛ての封筒の表に「〇〇学部入試成績開示申込み」と朱書きしてください。

①令和6年度山形大学入学志願者選抜試験成績等開示申込書

※申込書は、令和6年4月中旬以降、山形大学ホームページ「入試案内」又は「受

験生の方」からダウンロードしてください。

②本学受験票（写しは不可）

※内容を確認後、窓口申込時もしくは成績返送時に返却します。

③返信用封筒（長形3号（23.5cm×12cm）に414円分の切手をはり、請求者の郵便番号・住所・氏名を記入したもの）

- （4） 開示方法 請求のあった日の翌日以降2週間以内を目途に、郵送（簡易書留）により開示します。
ただし、請求状況によっては、時間を要する場合がありますので、ご了承願います。

4 総合型選抜に関するお問合せについて

総合型選抜に関する事務は、各学部担当部署で取り扱います。不明な点があれば、電話又は郵送にてお問合せください。なお、郵送による場合は、必要事項（送付先郵便番号・住所・氏名）を記載した返信用封筒（所要切手添付）を同封してください（お問合せ先は、以下の「5 出願書類の提出先及び入学者選抜に関するお問合せ先について」を参照してください）。

5 出願書類の提出先及び入学者選抜に関するお問合せ先について

出願書類は志願学部の担当部署（以下参照）に提出してください。

- （注） 1 出願書類については、志願学部に係る「出願書類及び出願手続」の項を参照してください。
2 出願書類受理後は、出願書類等の返還及び記載事項の変更は認めません。
3 出願書類の記載事項が事実と相違していることが判明した場合は、入学決定後であっても入学許可を取り消すことがあります。

内 容	担 当 部 署	住 所	電 話 番 号
入試全般に関すること	エンロールメント・マネジメント部入試課	〒990-8560 山形市小白川町一丁目4-12	(023)628-4141
人文社会科学部に関すること	人文社会科学部入試担当	〒990-8560 山形市小白川町一丁目4-12 (小白川キャンパス事務部入試課)	(023)628-4207
地域教育文化学部に関すること	地域教育文化学部入試担当		(023)628-4310
理学部に関すること	理 学 部 入 試 担 当		(023)628-4710
工学部に関すること	工 学 部 入 試 担 当	〒992-8510 米沢市城南四丁目3-16	(0238)26-3013
農学部に関すること	農 学 部 入 試 担 当	〒997-8555 鶴岡市若葉町1-23	(0235)28-2808

- （注）お問合せは、8:30～17:00（土・日曜日、国民の祝日に関する法律で定める休日、8月10日～8月16日、9月19日及び12月28日～1月4日を除く。）の時間帯でお願いします。

6 出願方法等について

- （1） 出願期間等

【総合型選抜Ⅰ】

学 部	インターネット出願登録 及び検定料支払期間	出 願 期 間 (持参又は郵送（書留速達）)
人 文 社 会 科 学 部 地 域 教 育 文 化 学 部	令和5年8月25日（金）9時 ～9月6日（水）16時30分	令和5年9月1日（金）～9月6日（水）16時30分【必着】
工学部フレックスコース	令和5年8月25日（金）9時 ～9月5日（火）16時30分	令和5年9月1日（金）～9月5日（火）16時30分【必着】

※持参の場合、出願期間中（土・日曜日を除きます。）の9時から16時30分まで受け付けます。

※出願期間内に到着しない場合は受理しませんので、郵送の場合は郵送にかかる日数を考慮して余裕を持って送付してください。

【総合型選抜Ⅱ】

学 部	インターネット出願登録 及び検定料支払期間	出 願 期 間 (持参又は郵送 (書留速達))
工 学 部 昼 間 コ ー ス	令和5年8月25日(金) 9時 ～9月5日(火) 16時30分	令和5年9月1日(金)～9月5日(火)16時30分【必着】
農 学 部	令和5年8月25日(金) 9時 ～9月6日(水) 16時30分	令和5年9月1日(金)～9月6日(水)16時30分【必着】

※持参の場合、出願期間中(土・日曜日を除きます。)の9時から16時30分まで受け付けます。

※出願期間内に到着しない場合は受理しませんので、郵送の場合は郵送にかかる日数を考慮して余裕を持って送付してください。

【総合型選抜Ⅲ】

学 部	インターネット出願登録 及び検定料支払期間	出 願 期 間 (持参又は郵送 (書留速達))
地 域 教 育 文 化 学 部	令和5年11月21日(火) 9時 ～12月1日(金) 16時30分	令和5年11月28日(火)～12月1日(金)16時30分【必着】
理 学 部 工学部 昼間コース	令和5年11月24日(金) 9時 ～12月5日(火) 16時30分	令和5年12月1日(金)～12月5日(火)16時30分【必着】






※持参の場合、出願期間中(土・日曜日を除きます。)の9時から16時30分まで受け付けます。

※出願期間内に到着しない場合は受理しませんので、郵送の場合は郵送にかかる日数を考慮して余裕を持って送付してください。

(2) 出願方法

インターネット出願サイトで出願登録を行い、出願書類等を出願書類提出期限までに本学に届くように郵送(書留速達)又は持参してください。

出願手続きの手順は以下の通りです。

STEP 1	事前準備	25 ページの「(5) 事前準備」をよく読んで出願の準備をすすめてください。
		
STEP 2	インターネット出願 サイトにアクセス	本学ホームページからインターネット出願システムのページ (https://www.yamagata-u.ac.jp/jp/entrance/internetapplication) にアクセスしてください。
		
STEP 3	マイページ登録	画面の手順に従って、必要事項を入力してマイページ登録を行ってください。
		
STEP 4	出願内容の登録	インターネット出願サイトの指示に従い、必要な情報を入力してください。 <u>登録完了すると、登録した情報は変更できなくなりますので、登録する前に必ず内容の確認をしてから登録してください。</u>
		
STEP 5	検定料の支払い	インターネット出願サイトの指示に従い、検定料を支払ってください。
		

STEP 6	出願書類等の印刷と郵送 又は持参	インターネット出願サイトから出願書類等を A4タテ片面でカラー印刷 し、他の全ての出願書類等と合わせて出願期間内に本学に届くように、 郵送（書留速達）又は持参 してください。
--------	---------------------	---



STEP 7	受験票の印刷	<p>出願が受理された方は、インターネット出願サイトから受験票をダウンロードできるようになります。（ダウンロード可能期日は本要項 15 ページから 18 ページ「受験票ダウンロード可能メール送信」欄参照）出願時に登録したメールアドレスへメールでお知らせしますので、インターネット出願サイトにログインし、入学志願者が各自 A4タテ片面でカラー印刷して、必ず試験当日に持参してください。</p> <p>（注）1 ダウンロード可能期日（15ページから18ページ参照）にメールが届かない場合や、ダウンロードした受験票の氏名等に間違いがある場合は、志願学部の担当部署（21ページ参照）へ連絡してください。</p> <p>2 「山形大学入学試験受験票」は、切り取り線に沿って切り取り、持参してください。</p> <p>3 「大学入学共通テスト受験票」は入学手続きの際に、「山形大学入学試験受験票」は入学手続き及び入学試験情報開示（20ページ参照）の際に必要になりますので、大切に保管してください。</p> <p>4 かすれ等があり、鮮明でない場合は再度印刷し、鮮明なものとなるようにしてください。印刷物に手書きで加工する行為はおやめください。</p>
--------	--------	---

（注）出願書類や受験票は、それぞれ指定の方法で印刷してください。ページの拡大／縮小は「なし」で、「自動回転と中央配置」にチェックを入れて印刷してください。

（３） お問合せ先

○インターネット出願サイトの操作方法・検定料支払い方法に関するお問合せ先
株式会社ディスコ「学び・教育」出願・申込サービスサポートセンター
TEL 0120-202079（インターネット出願登録及び検定料支払期間中）

※上記以外の入試に関する質問について、以下のお問合せ先に連絡してください。

○入試全般に関するお問合せ先

山形大学エンロールメント・マネジメント部入試課

TEL (023) 628-4141

（平日 8：30～17：00／土・日曜日、国民の祝日に関する法律で定める休日、8月10日～16日、9月19日及び12月28日～1月4日を除く。）

（４） 検定料の支払い ※3ページ インターネット出願の流れ STEP5参照

検定料の支払いは、「STEP4 出願内容の登録」完了後に行います。出願登録完了後に送信される「検定料支払手続きの案内メール」に記載されている、検定料の支払期限内に支払ってください。

なお、出願登録完了後に以下のいずれかの手順で支払手続きに進んでください。

- ① 出願登録完了画面から引き続き、「引き続き支払う」をクリックする。
- ② インターネット出願サイトにログインして、「支払い」をクリックする。

検 定 料	支 払 期 間
17,000円 (工学部フレックスコース 入学志願者は、10,000円)	<ul style="list-style-type: none"> ・21ページから22ページ「(1) 出願期間等」で該当する箇所を確認してください。 ・支払期間について、インターネット出願登録を完了した日を含む4日以内の23時59分までに支払ってください。ただし、インターネット出願登録を完了した日から出願締切日までが4日に満たない場合は、出願締切日16時30分までに支払ってください。それ以降の支払いはできません。

※検定料の支払いには、別途手数料がかかります。手数料は支払人負担となります。手数料の額は、支払手続き画面に表示されます。

支 払 方 法	取 扱 機 関 等
クレジットカード (出願登録に引き続き支払完了)	VISA / Master / JCB / AMERICAN EXPRESS / MUFG カード / DC カード / UFJ カード / NICOS カード
ネットバンキング (インターネットで手続き完了)	決済する口座がネットバンキング契約されている必要があります。
コンビニエンスストア	セブン-イレブン / デイリーヤマザキ、ヤマザキデイリーストア / セイコーマート (店頭レジにて支払う。) ローソン、ミニストップ (Loppi) / ファミリーマート (マルチコピー機) (各コンビニ端末画面の表示に従って必要情報を入力し、支払う。)
郵便局・銀行 ATM (ATM の画面表示に従って必要情報を入力し、支払う。)	ペイジー対応銀行 ATM (ゆうちょ銀行も含まれます。)

【検定料支払いに関する注意事項】

- 1 検定料支払いを完了しても、まだ出願手続きは完了していません。
引き続き、出願書類等の印刷及び提出を、期間内に必ず行ってください。なお、インターネット出願サイトからの出願書類等の印刷は、検定料支払い前にはできません。
- 2 支払手続きに関する詳細・注意点等は、インターネット出願サイトのトップページ「お支払い方法」も併せて参照してください。
- 3 支払期間を過ぎると、検定料を支払うことはできません。
- 4 支払期間内に入金がない場合、申込は自動的にキャンセルになります。
- 5 インターネット出願登録完了後は、登録内容の修正及び変更はできませんので、誤入力のないよう注意してください。ただし、検定料の支払い前に出願登録内容の誤りに気づいた場合は、検定料を納付せずに、再度「STEP 4 出願内容の登録」からやり直してください(誤った登録データは、支払期間中に検定料が支払われなければ、自動的にキャンセル扱いとなり削除されます。)。
検定料支払い後に出願登録内容の誤りに気づいた場合は、志願学部を担当部署(21ページ参照)に連絡してください。
- 6 クレジットカード決済で支払う際のカード名義人は、入学志願者本人でなくても構いません。

【検定料の返還等について】

- 1 総合型選抜Ⅰ及び総合型選抜Ⅲ(地域教育文化学部)第1次選抜の不合格者には、検定料17,000円のうち13,000円(工学部フレックスコースについては、10,000円のうち7,800円)を返還します。返還手続の詳細については、本学ホームページで確認してください。
- 2 既に払い込んだ検定料は、上記1及び次の場合を除き、いかなる理由があっても返還しません。
 - ① 検定料を払い込んだが出願しなかった場合(出願書類を提出しなかった場合又は出願が受理されなかった場合)
 - ② 誤って検定料を二重に払い込んだ場合

3 返還についてのお問合せは、志願学部を担当部署（21ページ参照）をお願いします。

なお、申出期限は令和6年3月29日（金）までとします。

4 本学では、東日本大震災及び令和5年4月以降に発生した自然災害等で被災された方の経済的負担を軽減し、受験機会を提供するために、令和6年度学部入学選抜試験に係る検定料について、免除の特別措置を講じます。詳細は、本要項の目次の下及び、本学ホームページ「入試案内」又は「受験生の方」でご確認願います。

（5） 事前準備

インターネット出願登録の前に、あらかじめ余裕を持って確認及び準備をしてください。	
パソコン等の準備	<p>インターネット出願は、以下の環境で行ってください。</p> <p>パソコン利用時推奨環境</p> <ul style="list-style-type: none">・ Microsoft Edge 最新版・ Google Chrome 最新版・ Mozilla Firefox 最新版・ Apple Safari 最新版 <p>スマートフォン・タブレット利用時推奨環境</p> <ul style="list-style-type: none">・ iOS 12 以上・ Android 8 以上・ iPadOS 13 以上 <p>※各OSの標準ブラウザ最新版が推奨環境になります。</p> <p>※ブラウザの複数タブでの同時操作はお控えください。</p> <p>※ブラウザの「戻る」「進む」ボタン、スマートフォンのスワイプは使用しないでください。前後の画面へ移動する際は、必ず画面内に表示されているボタンを押してください。</p> <p>※表示が崩れたり上手く動作しないときは他のブラウザを使用してください。</p>
メールアドレスの用意及びメールの設定	<p>出願にはメールアドレスが必要となりますので、事前にメールアドレスを用意してください。スマートフォン、携帯電話等のメールアドレスも利用可能です。なお、ドメイン指定受信の設定をされている方は、次のドメインからのメールを受信できるように設定を追加してください。</p> <p style="text-align: center;">@ e-apply.jp</p> <p>出願時に登録したメールアドレスに、以下のメールが送信されます。</p> <ul style="list-style-type: none">①マイページ登録時のテストメール②出願登録情報の入力後の自動送信メール③検定料支払い完了時の自動送信メール④受験票がダウンロード可能になった際の通知メール <p>※その他、試験に関するお知らせをする場合があるため、試験が終了するまでメールアドレスは変更しないでください。</p>
入学志願者本人の顔写真（データ）の準備	<p>出願登録に当たって、顔写真データ（ファイル形式自由、2MBまで）が必要です。写真は本人確認に使用しますので、出願前3か月以内に撮影した正面向き、上半身、無帽、背景無しのカラー写真データを準備してください。</p> <p>以下の【使用できない写真の例】に該当するような、本人確認に支障のある写真の場合には、出願を受け付けられないことがあるので注意してください。</p> <p>【使用できない写真の例】</p> <p>不鮮明、背景が暗い、顔が横向き、化粧や前髪が目にかかる等で本人確認が困難、複数名で写っている、画像に加工を施している、プリントされた写真を再撮影しているもの等。</p>

そ の 他 出 願 に 必 要 な 書 類 の 用 意	高等学校等が発行する「調査書」、大学入学共通テスト受験票の下欄に付属の「令和6 共通テスト成績請求票」等、インターネット出願サイトから印刷する様式以外の紙媒体の書類を、出願期間に間に合うようあらかじめ用意してください（各選抜の「学部別募集要項細目」の「5 出願書類及び出願手続」参照）。出願に必要な書類を山形大学ホームページ又はインターネット出願サイトからあらかじめダウンロードし、印刷・記入してください。
角形2号封筒の用意	出願書類提出のために、市販の角形2号封筒（24cm×33.2cm）を用意してください。
様式印刷の用意 （プリンタ、用紙等）	インターネット出願サイトから出力する様式類は、 A4タテ片面でカラー印刷 する必要がありますので、カラープリンタ及び印刷用紙（普通紙、P P C用紙、O A共通用紙、コピー用紙等）を用意してください。 印刷条件に適合していれば、公共施設やコンビニエンスストアの印刷サービスを利用して印刷しても構いません（個人情報の取扱いには十分注意してください。）。